



外貨**NEXT**neo
外貨ネクストネオ

iPad 版 操作マニュアル

『外貨ネクストネオ』でお取引をされる前に
必ずお読みください。

外貨NEXTneo
外貨ネクストネオ

1. 「両建」等の初期値設定の変更は、ご利用の取引ツール（チャネル）ごと、端末ごとにそれぞれ設定が必要です。

初めての注文発注に際しては、必ず事前にご利用の取引ツールの初期値設定をご確認のうえ、必要に応じご変更をお願いいたします。

※リッチアプリ版で両建設定を[なし]から[あり]に設定を変更されても、iPad版の設定は両建設定は[なし]のままとなります。複数の取引ツールをご利用の際はそれぞれの設定を必ずご確認ください。

2. お客様の口座開設完了日が2016年1月1日以降の場合、お取引を開始するには、事前にマイナンバー（個人番号）の登録が必要です。

マイナンバーの登録については、マイナンバー特設ページ
(<http://www.gaitame.com/mynumber/>)をご参照ください。

■ ご利用環境

■ ログイン

- ・ ログイン方法
- ・ パスワード変更
- ・ ログイン後画面の設定

■ 各画面

- ・ お取引
- ・ 照会
- ・ 履歴
- ・ チャート
- ・ マーケット
- ・ 各画面共通のアイコン

■ レート

- ・ レート
- ・ 通貨ペア別の表示切替と並べ替え
- ・ レートの更新頻度

■ 2種類のお取引方法 (両建の設定)

- ・ 取引方法1 両建 [なし] の設定
- ・ 取引方法2 両建 [あり] の設定

■ 新規注文

- ・ 発注方式
- ・ 注文方式
- ・ 必要保証金

■ 決済注文

- ・ 発注方式
- ・ 注文方式
- ・ 全決済注文
- ・ 1 タップ決済

■ 注文設定

- ・ 注文初期設定
- ・ 通貨ペア別初期値設定

■ Lot 数、レートの入力

- ・ レートの入力方法
- ・ Lot 数の入力方法

■ ポジション照会

- ・ ポジション照会・詳細
- ・ ポジション検索
- ・ ポジション照会からの決済
- ・ 全決済
- ・ 1 タップ決済

■ 口座照会

- ・ 口座照会

■ 注文中一覧

- ・ 注文中一覧
- ・ 注文中一覧からの注文変更・取消
- ・ 注文詳細
- ・ 注文一覧検索

■ 注文履歴

- ・ 注文履歴
- ・ 注文履歴検索

■ 取引履歴

- ・ 取引履歴
- ・ 取引履歴検索

■ 入出金履歴

- ・ 入出金履歴
- ・ 入出金履歴検索

■ チャート

- ・ チャート
- ・ トレンドラインの描画
- ・ テクニカルチャートの表示・足タイプの切替
- ・ チャートからの注文
- ・ チャートの保存・読み込み
- ・ 拡大チャートについて

■ 入出金

- ・ 入金
- ・ 出金

■ お知らせ

- ・ お知らせ

■ ニュース

- ・ ニュース

■ 経済指標

- ・ 週間予測カレンダー
- ・ 政策金利

■ お気に入り

- ・ お気に入り画面の作成

■ スピード注文

- ・ 発注方式
- ・ チャート表示
- ・ 全決済・一括決済
- ・ 横画面表示

■ 全チャネル共通設定

- ・ 全チャネル共通設定

iPad 版のご利用環境は、以下のページをご参照ください。

[iPad 版 ご利用環境]

※チャンネルを問わず同時ログインに関しましては動作推奨環境外とさせて頂いております。

※お客様のご利用環境やその他の要因により正常に動作しない場合がございます。

ログイン ログイン方法

ID とパスワードを入力後、ログインボタンをタップすると取引画面へ遷移します。

「ID を保存」「パスワードを保存」のチェックを入れると、次回ログイン時より ID とパスワードが入力された状態となり、素早くログインが可能になります。

The screenshot shows the login interface for NEXTneo. At the top, it says 'ログイン' (Login) and '外貨NEXTneo'. Below the logo are two input fields: 'ユーザーID' (User ID) and a password field represented by dots. A blue 'ログイン' (Login) button is below the fields. Under the button are two checkboxes, both checked: 'IDを保存' (Save ID) and 'パスワードを保存' (Save Password). Below these are two promotional banners. The first banner is for '業界最狭水準スプレッド' (Industry's narrowest spread) with a table of currency pairs and their spreads. The second banner is for '外為トレードバトルキャンペーン' (Forex Trade Battle Campaign) with details about a contest.

通貨ペア	スプレッド
米ドル/円	0.3 銭
ポンド/円	1.1 銭
NZドル/円	1.6 銭
ユーロ/米ドル	0.5 pips

- 1 ID を入力
- 2 パスワードを入力
- 3 チェックを入れると次回ログイン時に ID、パスワードが入力された状態となります。

ログイン パスワード変更

外貨NEXTneo
外貨ネクストネオ

「設定＞パスワード変更＞OK」を選択すると、マイページのパスワード変更画面が立ち上がります。



- 1 現在のパスワードと新しいパスワードを入力してください。
- 2 入力後[変更]ボタンをタップすると変更が完了します。

外為どっとコム
My Page

お名前：外為どっとコム 様

前回ログイン日(マイページ)：2018/04/09 17:34:53

マイページ 入出金・振替 口座情報照会 ツール紹介 登録情報・変更 設定 帳票照会

パスワード変更

パスワード変更

メール配信設定

自動振替先設定

1

現パスワード

新パスワード

新パスワード確認

パスワードを見る

ソフトウェアキーボードをご利用いただくと便利です。
※パスワード管理にはご注意ください。
※新パスワードは、半角英数字、かつ半角英字・半角数字を1文字以上で使用し、8文字以上、13文字以下で入力してください。

2

変更

リセット

「設定＞ログイン後画面」からログイン直後に表示する画面を設定することができます。



設定可能なログイン後画面一覧

1. お取引
2. 照会
3. 履歴
4. チャート
5. マーケット
6. スピード注文
7. お気に入り 1
8. お気に入り 2
9. 最後に表示した画面

画面下部の「お取引」より遷移します。
お取引画面にはチャート、レート、注文、ポジション照会、口座照会の各画面が表示されます。



画面下部の「照会」より遷移します。
照会画面にはポジション照会、注文中一覧、口座照会の各画面が表示されます。

ポジション照会

通貨ペア	約定価格	約定日時	決済損益
USD/JPY 買 10Lot	102.345	14/06/03	565円
USD/JPY 買 1Lot	102.345	14/06/03	56円
ZAR/JPY 買 1Lot	9.702	14/05/29	152円
ZAR/JPY 買 5,000Lot	9.701	14/05/29	765,000円
EUR/USD 買 1Lot	1.35932	14/05/29	-62円
EUR/USD 買 3,000Lot	1.35932	14/05/29	-188,193円
USD/JPY 買 1Lot	101.574	14/05/29	828円
USD/JPY 買 1Lot	101.571	14/05/29	831円
USD/JPY 買 1Lot	101.576	14/05/29	826円
USD/JPY 買 1Lot	101.576	14/05/29	826円
USD/JPY 買 1Lot	101.576	14/05/29	826円

注文中一覧

通貨ペア	執行条件	有効期限
USD/JPY 買 10Lot	指値 101.246	無期限
USD/JPY 売 1Lot	ストップ 100.000	無期限

口座照会

項目	金額
資産合計	68,341,549円
有効評価額	69,325,454円
必要保証額	24,236,100円
注文中保証金額	42,000円
評価損益	983,905円
有効比率	286.04%
注文可能額	45,047,354円
出金可能額	44,063,449円
出金依頼額	0円
スポット評価	-198,137円

底部ナビゲーション

- お取引
- 照会** (タップ)
- 履歴
- チャート
- マーケット
- スピード注文
- お気に入り1
- お気に入り2
- お気に入り設定
- お知らせ
- 設定
- メニュー

画面下部の「履歴」より遷移します。

履歴画面には取引履歴、注文履歴、入出金履歴の各画面が表示されます。



画面下部の「チャート」より遷移します。
チャート画面ではチャートを4つ同時に表示する事ができます。



画面下部の「マーケット」より遷移します。
マーケット画面では週間予測カレンダー、政策金利、レポート、ニュースの各画面が表示されます。

16:58

週間予測カレンダー

切替

◀

09/02 (月)

09/03 (火)

09/04 (水)

09/05 (木)

09/06 (金)

09/07 (土)

09/08 (日)

▶

🇯🇵 09/04 (水) 09:50

黒田東彦日銀総裁、発言

前回(修正値)	
予想	
結果	

🇺🇸 09/04 (水) 10:30

4-6月期四半期国内総生産 (GDP) (前年同期比)

前回(修正値)	
予想	
結果	

🇺🇸 09/04 (水) 10:30

4-6月期四半期国内総生産 (GDP) (前期比)

前回(修正値)	1.8%
予想	1.4%
結果	1.4%

🇨🇳 09/04 (水) 10:45

8月C a i x i nサービス部門購買担当者景気指数 (PMI)

前回(修正値)	51.6
予想	51.7
結果	52.1

🇫🇷 09/04 (水) 16:50

8月サービス部門購買担当者景気指数 (PMI、改定値)

前回(修正値)	53.3
予想	53.3
結果	53.4

🇪🇸 09/04 (水) 16:55

8月サービス部門購買担当者景気指数 (PMI、改定値)

前回(修正値)	54.4
予想	54.4
結果	--

🇪🇺 09/04 (水) 17:00

8月サービス部門購買担当者景気指数 (PMI、改定値)

前回(修正値)	53.4
予想	53.4
結果	--

🇬🇧 09/04 (水) 17:30

8月サービス部門購買担当者景気指数 (PMI)

前回(修正値)	51.4
予想	51.0
結果	--

🇪🇺 09/04 (水) 18:00

7月小売売上高(前年同月比)

前回(修正値)	2.6%
---------	------

政策金利

切替

国名	政策金利	発表日
🇯🇵 日本	-0.10%	2016/01
🇺🇸 米国	2.00~2.25%	2019/07/31
🇪🇺 欧州	0.00%	2016/03/10
🇬🇧 英国	0.75%	2018/08/02
🇨🇦 カナダ	1.75%	2018/10/24
🇦🇺 豪州	1.00%	2019/07/02
🇳🇏 NZ	1.00%	2019/08/07
🇨🇭 スイス	-1.25%~-0.25%	2015/01/15
🇭🇰 香港	2.50%	2019/08/01
🇿🇦 南アフリカ	6.50%	2019/07/18
🇨🇳 中国	4.35%	2015/10/23
🇹🇷 トルコ	19.75%	2019/07/25
🇳🇴 ノルウェー	1.25%	2019/06/20

ニュース

切替

ニュース速報 一覧

09/04 16:56

【指標結果】 【指標】 8月独サービス部門PMI改定値 54.8、...

▶

09/04 16:51

【指標結果】 【指標】 8月仏サービス部門PMI改定値 53.4、...

▶

09/04 16:46

【指標予定】 【指標発表予定】 17:00 8月ユーロ圏サービス...

▶

09/04 16:44

【通常市況】 【今夜はどっち】 外銀インターバンクディーラー...

▶

09/04 16:41

【指標予定】 【指標発表予定】 16:55 8月独サービス部門P...

▶

09/04 16:39

【発言】 【要人発言】 英労働党「労働党は本日の解散・総選挙...

▶

09/04 16:39

【通常市況】 ドル円106.25円までじり高、ダウ先物が+230...

▶

09/04 16:36

【指標予定】 【指標発表予定】 16:50 8月仏サービス部門P...

▶

09/04 16:29

【テクニカル】 (ランド円) ピボット・レジスタンス(2) 7.09...

▶

お取引

照会

履歴

チャート

マーケット

スリッド注文

お気に入り1

お気に入り2

お気に入り設定

お知らせ

設定

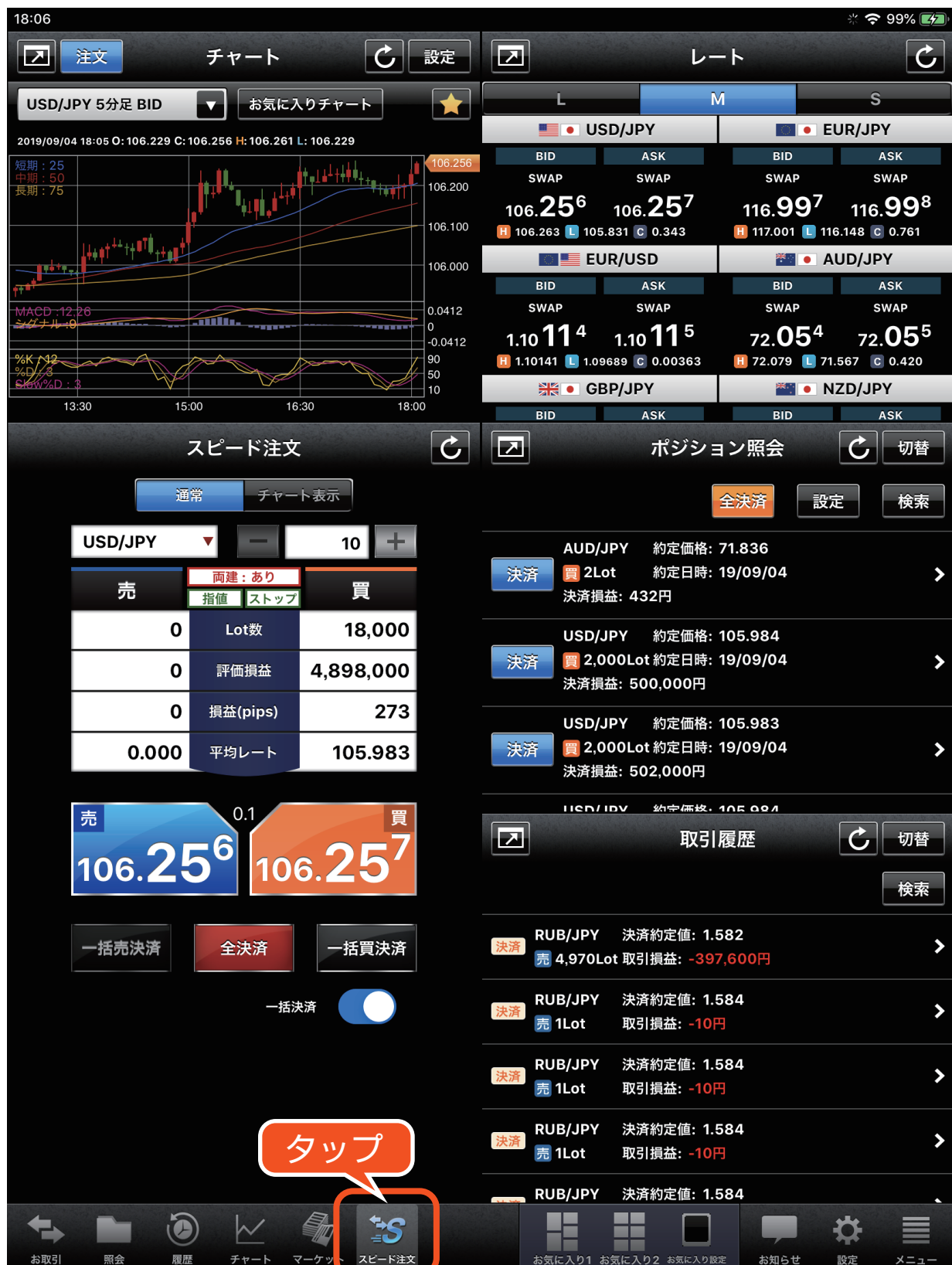
メニュー

タップ

各画面 スピード注文

外貨NEXTneo
外貨ネクストネオ

画面下部の「スピード注文」より遷移します。
スピード注文画面ではチャート、レート、ポジション照会、スピード注文、取引履歴の各画面が表示されます。




— 各画面 — 各画面共通のアイコン

最大化アイコン

画面を最大化する事ができます。最大化した画面ではより見やすいレイアウトがご利用いただけます。



例えば、ポジション照会の最大化画面では、左にポジション一覧、右にポジション詳細が表示され、一覧と詳細を同時に確認する事が可能です。

最大化画面から通常の画面に戻す際は  アイコンをタップします。

切替アイコン

各ウィンドウ内で表示する画面を切り替える事ができます。



例えば、口座照会の切替ボタンでは、ポジション照会・注文中一覧・口座照会の中から切替える事ができます。

レートの表示タイプは L、M、S サイズの 3 種類。
 BID・ASK・High(BID 高値)、Low(ASK 安値)、Change(BID 前日比)、SWAP が確認できます。

レート							
L		M		S			
USD/JPY				EUR/JPY			
BID		ASK		BID		ASK	
SWAP		SWAP		SWAP		SWAP	
101.64 ²		101.64 ⁶		138.26 ⁵		138.27 ⁴	
H 101.763	L 101.631	C -0.144		H 138.437	L 138.233	C -0.184	
EUR/USD				AUD/JPY			
BID		ASK		BID		ASK	
SWAP		SWAP		SWAP		SWAP	
1.3603 ⁴		1.3603 ⁹		94.69 ⁴		94.71 ³	
H 1.36047	L 1.35990	C 0.00012		H 94.797	L 94.573	C -0.039	
GBP/JPY				NZD/JPY			

レート 通貨ペア別の表示切替と並べ替え

「設定＞通貨ペア別表示・並べ替え」から各通貨ペアの表示非表示、並び順を変更する事ができます。

ここで行う設定は注文画面だけではなく、チャート、各照会・履歴画面での検索画面に表示される通貨ペアにも反映されます。




- 1 対象通貨ペアの表示、非表示を切り替える事ができます。
- 2 アイコンを上下にドラッグしてレートの表示順の並べ替えを行う事ができます。

レート レートの更新頻度

レートの更新頻度は自動更新なし、1 秒、2 秒、5 秒、10 秒、30 秒、60 秒から選択する事ができ、「設定 > 自動更新設定」より設定を行う事ができます。



設定画面にて「自動更新なし」を選択した際でもウィンドウ右上の

 ボタンをタップして手動にて更新を行う事ができます。

ー 2 種類のお取引方法（両建の設定）ー

2 種類のお取引方法（両建の設定）

外貨ネクストネオは、両建ての「なし」「あり」によって、取引方法が大きく異なります。

■ 取引方法 1 両建 [なし] の設定

※初期設定は、両建 [なし] となっております。

両建の設定が [なし] となっている場合、スピーディーな取引に最適なネッティング方式の取引となり、初期設定では約定日時の古い順にポジションが決済されます。決済するポジションが存在しない場合は、新規注文として注文が成立します。

[特徴]

- ① スピーディーな取引に最適です。
- ② 「決済オプション設定」の各設定に基づいてポジションが決済されます（初期設定は「約定日時の古い順」）。
- ③ 保有しているポジションより多い数量の注文を発注した場合、新規注文として成立します。ポジションは、指定して決済することも可能です。

⚠ 注意

※初期設定では約定日時の古い順にポジションが決済されるため、塩漬けなど決済対象としないポジションを保有している場合は十分にご注意ください。

※両建て取引を行なった場合、スプレッドコストを二重に負担すること、およびスワップポイントに逆ザヤが生じる可能性がありますのでご注意ください。

※各取引ツール（リッチアプリ版 / Web ブラウザ版 / スマートフォンアプリ版 / iPad アプリ版）は個別に設定が必要です。リッチアプリ版で両建設定を [なし] から [あり] に設定を変更されても、iPad 版の設定は両建設定は [なし] のままとなります。複数の取引ツールをご利用の際はそれぞれの設定を必ずご確認ください。

— 2 種類のお取引方法（両建の設定） — 2 種類のお取引方法（両建の設定）

注文例 ※米ドル / 円の場合 1Lot=1 千通貨、10Lot=1 万通貨

例 1 保有しているポジションより少ない数量の注文を出す場合

米ドル / 円の買ポジションを 30Lot 保有している状態で、米ドル / 円の売注文を 20Lot 発注すると、保有している 30Lot のうち 20Lot が決済され保有ポジションは 10Lot となります。

- 1 米ドル / 円の買ポジションを 30Lot 保有
- 2 20Lot の売注文を発注
- 3 10Lot の買ポジションが残る



例 2 保有しているポジションと同数量の注文

米ドル / 円の買ポジションを 30Lot 保有していて、米ドル / 円の売注文を 30Lot 発注すると、ポジションの保有ポジションは 0 となります。

- 1 米ドル / 円の買ポジションを 30Lot 保有
- 2 30Lot の売注文を発注
- 3 保有ポジションは「0」となる



例 3 保有しているポジションより多い数量の注文

米ドル / 円の買ポジションを 30Lot 保有していて、米ドル / 円の売注文を 40Lot 発注すると、既に保有している 30Lot は決済注文として決済され、10Lot が新規注文として成立します。その結果、保有ポジションは売ポジション 10Lot となります。

- 1 米ドル / 円の買ポジションを 30Lot 保有
- 2 40Lot の売注文を発注
- 3 保有ポジションは売ポジション 10Lot となる



■ 取引方法 2 両建 [あり] の設定

両建の設定が [あり] となっている場合、両建てが可能です。なお、必要保証金は、買ポジション、売ポジションで数量の多い方のみが採用されます (Max 方式)。

[特徴]

- ① 両建てが可能です。
- ② 必要保証金は、買ポジション、売ポジションのうち、数量の多い方のみを採用します。(MAX 方式)

注文例 ※米ドル / 円の場合 1Lot=1 千通貨、10Lot=1 万通貨

例 1 同通貨ペアの反対売買の注文

米ドル / 円の買ポジションを 30Lot 保有していて、米ドル / 円の売注文を 30Lot 発注すると、買ポジション 30Lot、売ポジション 30Lot を両建てして保有します。

- ① 米ドル / 円の買ポジションを 30Lot 保有
- ② 30Lot の売注文を発注
- ③ 買ポジションを 30Lot、売ポジションを 30Lot 保有の両建てとなる



1 注文ウィンドウから発注

「お取引」画面に遷移し、注文ウィンドウを表示します。

The screenshot shows the NEXTneo trading app interface. The top bar displays the status 'SIMなし' and the time '14:32'. The main screen is divided into two sections: '注文' (Order) on the left and 'レート' (Rate) on the right. The '注文' section is highlighted with an orange border. It contains a 'USD/JPY 1分足 ASK' chart, a 'お気に入りチャート' (Favorite Chart) button, and a '注文' (Order) button. Below the chart, there are fields for '通貨ペア' (Currency Pair) set to 'USD/JPY', 'Lot数' (Lot Size) set to '10', and 'スリッページ' (Slippage) set to '50'. The '注文' button is highlighted with a red box. The 'レート' section displays various currency rates, including 'USD/JPY', 'EUR/JPY', 'EUR/USD', and 'AUD/JPY'. The bottom navigation bar includes icons for 'お取引' (Trade), '照会' (Inquiry), '履歴' (History), 'チャート' (Chart), and 'マーケット' (Market). A red box highlights the 'お取引' button, with a red arrow pointing to it from the text 'タップ' (Tap).

注文ウィンドウの操作:

- 通貨ペア: USD/JPY
- Lot数: 10
- スリッページ: 50
- 成行: オン
- 両建: オフ
- 売: 98.56²
- 買: 98.57⁵
- 必要保証金: ¥

ポジション照会:

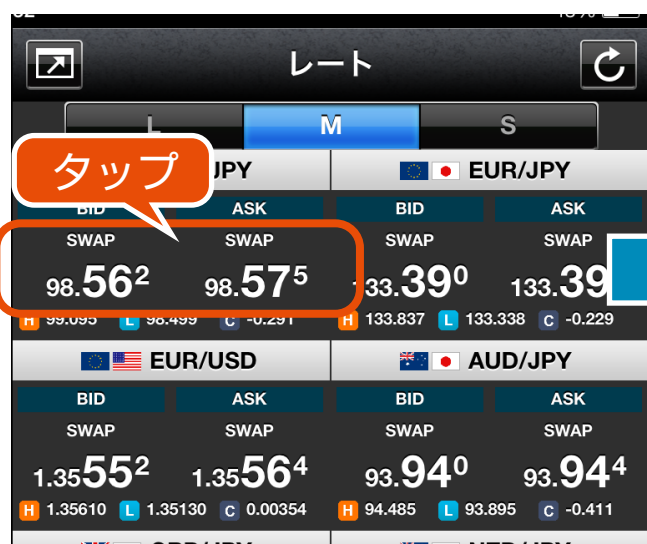
- 全決済
- 設定
- 検索
- ZAR/JPY 約定価格: 10.042
- 買 10Lot 約定日時: 13/10/17
- 決済損益: -610円

口座照会:

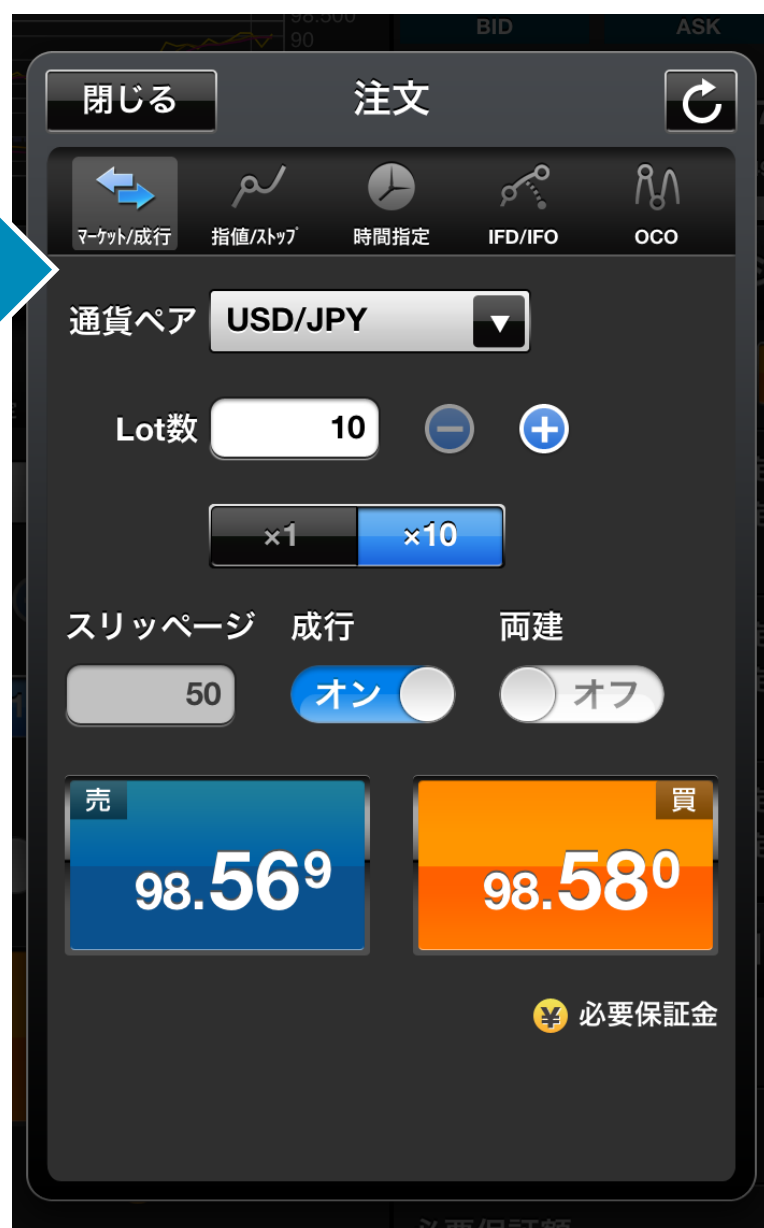
- 資産合計: 4,035,229円
- 有効評価額: 4,014,636円
- 必要保証額: 722,000円
- 注文中保証金額: 1,020,000円
- 評価損益: -20,593円
- 有効比率: 556.04%

2 レートから発注

任意の BID レートをタップすると、選択された通貨ペアの売注文画面へと遷移し、ASK レートをタップすると、選択された通貨ペアの買注文画面へと遷移します。



レート			
JPY		EUR/JPY	
BID	ASK	BID	ASK
SWAP	SWAP	SWAP	SWAP
98.56 ²	98.57 ⁵	133.39 ⁰	133.39 ⁰
EUR/USD			
BID	ASK	BID	ASK
SWAP	SWAP	SWAP	SWAP
1.3555 ²	1.3556 ⁴	93.94 ⁰	93.94 ⁴



注文

閉じる

マーケット/成行 指値/ストップ 時間指定 IFD/IFO OCO

通貨ペア USD/JPY

Lot数 10

×1 ×10

スリッページ 成行 両建

50 オン オフ

売 98.56⁹ 買 98.58⁰

必要保証金

3 チャートから発注

チャート画面の左上にある「注文」ボタンをタップすることで、「新規注文」ウィンドウの画面がポップアップ表示されます。



The '注文' (Order) pop-up window is displayed. It includes a '閉じる' (Close) button at the top left. The main section shows the currency pair '通貨ペア' (Currency Pair) set to 'USD/JPY'. Below this, the 'Lot数' (Lot Size) is set to '10', with minus and plus buttons for adjustment. A multiplier selector shows 'x1' and 'x10'. The 'スリッページ' (Slippage) is set to '50'. The '成行' (Market) order type is selected with a toggle switch, while '両建' (OCO) is turned off. At the bottom, there are two large buttons: '売' (Sell) at 98.56⁹ and '買' (Buy) at 98.58⁰. A note at the bottom right indicates '¥ 必要保証金' (Required Margin).

注文方式には大きく 5 つに分けられ「マーケット／成行」「指値／ストップ」「時間指定」「IFD ／ IFO」「OCO」があります。各注文方式は注文ウィンドウ上部の各注文アイコンより切り替える事ができます。



上部のアイコンをタップして各注文方式の切り替えが行えます。

— 新規注文 — 必要保証金

発注する際に必要な保証金一覧は注文ウィンドウ下部の「必要保証金」をタップする事で確認する事ができます。



必要保証金			
通貨ペア	取引単位	売保証金	買保証金
USD/JPY	1Lot	4,300円	4,300円
EUR/JPY	1Lot	4,800円	4,800円
EUR/USD	1Lot	4,800円	4,800円
AUD/JPY	1Lot	2,900円	2,900円
GBP/JPY	1Lot	5,300円	5,300円
NZD/JPY	1Lot	2,800円	2,800円
CAD/JPY	1Lot	3,300円	3,300円
CHF/JPY	1Lot	4,400円	4,400円
HKD/JPY	1Lot	600円	600円
GBP/USD	1Lot	5,300円	5,300円
USD/CHF	1Lot	4,300円	4,300円
ZAR/JPY	1Lot	300円	300円
AUD/USD	1Lot	2,900円	2,900円

1 ポジション照会から発注

「照会」画面に遷移し、ポジション照会ウィンドウを表示します。
ポジション照会ウィンドウ左の決済ボタンをタップすると、決済注文へと遷移します。



注文方式には大きく 5 つに分けられ「マーケット／成行」「指値／ストップ」「時間指定」「OCO」「トレール」があります。各注文方式はウィンドウ上部の各注文アイコンより切り替える事ができます。



上部のアイコンをタップして各注文方式の切り替えが行えます。

ポジション照会ウィンドウ上部の「全決済」ボタンをタップすると全決済を行う事ができます。全決済注文ウィンドウでは、全ての通貨ペア、または任意の通貨ペアを選択し、全決済を行います。

※お客様が全決済を実行されますと、成行注文として選択された通貨ペアのポジションが決済されます。また、対象ポジションに関する発注中の決済注文はすべて取消しされます。

※「通貨ペア表示・並べ替え」設定にて行った設定は本画面の通貨ペア選択項目にも反映されますが、選択項目の内「全て」を選択した際には表示されていない通貨ペアのポジションも決済の対象となります。

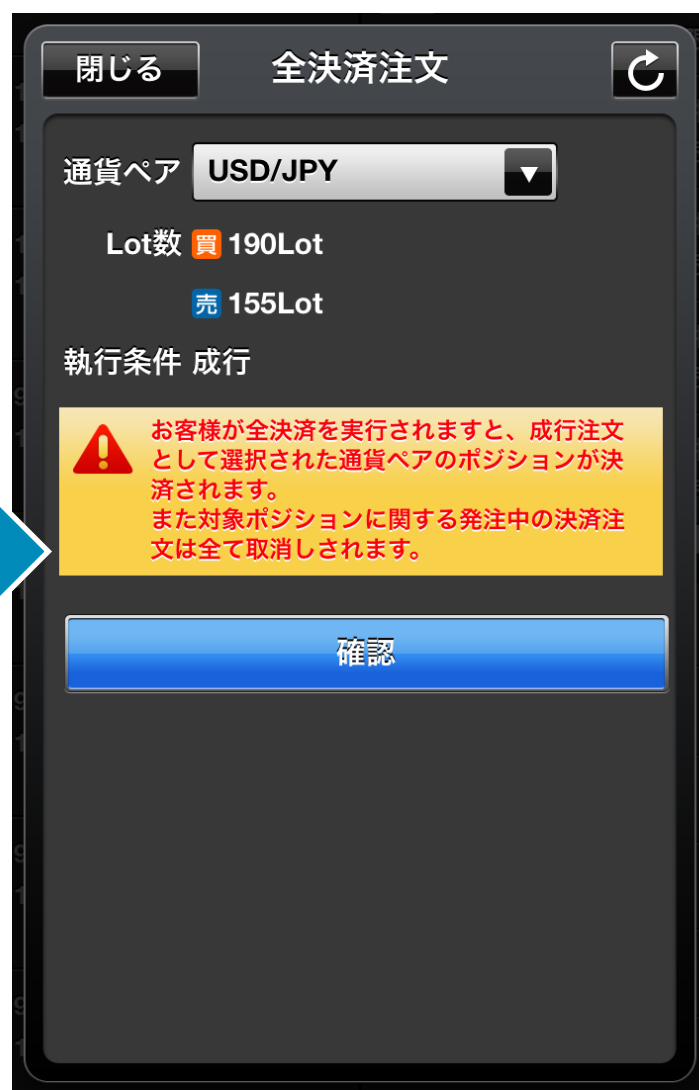
※一度に決済注文が発注できるポジション件数は 500 件までとなります。

※成行注文の場合、一注文あたりの発注上限は、全通貨ペア共通で 5,000Lot となっております。

また、同時に複数の通貨ペアを決済対象とした場合、いずれかの通貨ペアが一注文あたりの発注上限に達していると発注できません。

一 決済注文 一 全決済

外貨NEXTneo
外貨ネクストネオ



ー 決済注文 ー

1 タップ決済

ポジション照会ウィンドウ右上の設定ボタンをタップすると、1 タップ決済設定画面が表示されます。1 タップ決済設定をオンにするとポジション照会ウィンドウの決済ボタンが「即決済」ボタンに変わり、即決済ボタンをタップすると確認画面なしで決済をする事ができます。



外貨NEXTneo
外貨ネクストネオ

The screenshot displays the MT5 mobile application interface, specifically the 'Position List' (ポジション照会) screen. The top status bar shows 'SIMなし' (No SIM) and '14:49'. The app header includes 'ポジション照会' (Position List) and '注文中一覧' (Order List). The main content area shows a list of open positions. A red callout bubble highlights the '即決済' (Immediate Execution) status. The right side of the screen shows the 'Order List' (注文中一覧) screen. The bottom navigation bar includes icons for 'お取引' (Quotes), '照会' (Positions), '履歴' (History), 'チャート' (Charts), and 'マーケット' (Markets).

通貨ペア	約定価格	約定日時	決済損益	注文タイプ	注文数量	有効期限
ZAR/JPY	10.042	13/10/17	-870円	買	10Lot	無期限
ZAR/JPY	10.044	13/10/17	-890円	買	10Lot	無期限
ZAR/JPY	10.043	13/10/17	-880円	買	10Lot	無期限
ZAR/JPY	10.044	13/10/17	-890円	買	10Lot	無期限
AUD/JPY	94.217	13/10/17	-2,355円	買	10Lot	無期限
USD/JPY	98.888	13/10/16	-3,458円	買	10Lot	無期限
USD/JPY	98.888	13/10/16	-3,458円	買	10Lot	無期限
USD/JPY	98.583	13/10/15	-4,060円	買	100Lot	無期限
USD/JPY	98.214	13/10/15	3,286円	買	10Lot	無期限
USD/JPY	98.214	13/10/15	3,286円	買	10Lot	無期限
USD/JPY	98.214	13/10/15	3,286円	買	10Lot	無期限

通貨ペア	約定価格	約定日時	決済損益	注文タイプ	注文数量	有効期限
USD/JPY	97.727			買	10Lot	無期限
USD/JPY	97.727			売	10Lot	無期限
USD/JPY	96.727			売	10Lot	無期限
USD/JPY	101.875			売	10Lot	無期限
USD/JPY	101.375			買	10Lot	無期限
USD/JPY	102.375			買	10Lot	無期限
USD/JPY	101.875			買	10Lot	無期限

項目	金額
資産合計	4,035,229円
有効評価額	4,005,466円
必要保証額	722,000円
注文中保証金額	1,020,000円
評価損益	-29,763円
有効比率	554.77%
注文可能額	2,263,466円
出金可能額	2,263,466円
出金依頼額	0円
スポット評価	-29,775円

— 注文設定 — 注文初期設定

「設定 > 注文設定」より注文設定画面へ遷移します。



スピード注文設定	
注文初期値設定	
通貨ペア	USD/JPY >
数量単位	x1 x10
両建	<input type="checkbox"/>
注文方式	マーケット >
決済注文同時発注(指値)	<input checked="" type="checkbox"/>
決済注文同時発注(ストップ)	<input checked="" type="checkbox"/>

■通貨ペア設定

注文画面を表示した際の初期値を任意の通貨ペアに設定します。

■数量単位

Lot 数の入力エリア横の増減ボタンにて入力する際の増減単位を設定します。

■両建

注文を発注する際の両建有無の初期値をオンオフから設定します。

■有効期限

有効期限の初期値を、当日、無期限、日付指定から設定します。

■注文方式

注文画面を表示した際の注文の初期値を、マーケット / 成行、指値 / ストップ、時間指定、IFD/IFO、OCO、トレール から設定します。
※トレールは決済注文画面のみに適用されます。

■確認画面表示

注文を出す際の確認画面の表示をオン、オフから設定します。
※全決済注文の場合、確認画面は常にオンとなります。

— 注文設定 — 通貨ペア別初期値設定

通貨ペア毎の「Lot 数」「スリッページ」「成行」「指値幅」「トレール幅」を設定します。ここでの設定は、注文を発注する際に反映されます。設定したい通貨ペアをタップする事で通貨ペア毎の設定画面へ遷移します。

通貨ペア別初期値設定						規定値に戻す
通貨ペア	Lot数	スリッページ	決指幅	決ス幅	トレール幅	
USD/JPY	10	50	500	500	500	>
EUR/JPY	10	50	500	500	500	>
EUR/USD	10	50	500	500	500	>
AUD/JPY	10	50	500	500	500	>
GBP/JPY	10	50	500	500	500	>
NZD/JPY	10	50	500	500	500	>
CAD/JPY	10	50	500	500	500	>
CHF/JPY	10	50	500	500	500	>
HKD/JPY	10	50	500	500	500	>
GBP/USD	10	50	500	500	500	>
USD/CHF	10	50	500	500	500	>
ZAR/JPY	10	50	500	500	500	>
AUD/USD	10	50	500	500	500	>
NZD/USD	10	50	500	500	500	>
EUR/AUD	10	50	500	500	500	>
TRY/JPY	10	50	500	500	500	>
CNH/JPY	10	50	500	500	500	>
NOK/JPY	10	50	500	500	500	>
SEK/JPY	10	50	500	500	500	>
MXN/JPY	10	50	500	500	500	>

タップ

戻る 通貨ペア別初期値設定

🇺🇸🇯🇵 USD/JPY

Lot数

スリッページ

決済指値幅

決済ストップ幅

トレール幅

規定値に戻す

全通貨ペアに設定

ー Lot 数、レートの入力 ー レートの入力方法

レート入力エリアをタップすると、レート入力キーボードが表示されます。テンキーを使って入力する事はもちろん、増減ボタンをタップする事で決められたポイント数で増減させる事が可能です。

注文

マーケット/成行 指値/ストップ 時間指定 IFD/IFO OCO

USD/JPY BID 98.397 ASK 98.406 H: 99.095 L: 98.389 C: -0.456

指値 ストップ

通貨ペア USD/JPY

タップ 買

指値 97.907 < 98.406

Lot数 10 - +

×1 ×10

有効期限 無期限

両建 オフ

注文

必要保証金

キャンセル レート入力 完了

USD/JPY BID 98.396 ASK 98.406 H: 99.095 L: 98.389 C: -0.457

-100 97.907 +100

1 2 3

4 5 6

7 8 9

. 0 ×

× AC

増 +50 +500 +1000

減 -50 -500 -1000

Lot 数、レートの入力 レートの入力方法

また、増減ボタンに割り当てる値は「設定＞キーボード設定」にて変更する事が可能です。



① で設定した内容が ② へ反映されます。

1 キーボードでの入力

Lot 数入力エリアをタップすると、Lot 数入力キーボードが表示されます。テンキーを使って入力する事はもちろん、定数ボタンをタップする事で決められた Lot 数の入力、増減ボタンをタップする事で決められた Lot 数を増減させる事が可能です。

注文

マーケット/成行 指値/ストップ 時間指定 IFD/IFO OCO

USD/JPY BID 98.397 ASK 98.406 H: 99.095 L: 98.389 C: -0.456

指値 ストップ

通貨ペア USD/JPY

売買 売 買

タップ 98.397 < 98.406

Lot数 10 - +

×1 ×10

有効期限 無期限

両建 オフ

注文

必要保証金

キャンセル Lot数入力 完了

USD/JPY BID 98.399 ASK 98.411 H: 99.095 L: 98.389 C: -0.454

10

1 2 3

4 5 6

7 8 9

× AC 0 ×

定数 10 20 100

増減 +5 +10 +20

ー Lot 数、レートの入力 ー

Lot 数の入力方法

また、定数ボタン、増減ボタンに割り当てる Lot 数は「設定 > キーボード設定」にて変更する事が可能です。



① で設定した内容が ② へ反映されます。

2 ｾﾞｰボタンでの入力

Lot 数入力エリアの右にある ｾﾞｰボタンをタップする事で Lot 数入力が可能です。ｾﾞｰボタンをタップした際の増減単位は Lot 数入力エリア下にある ×1、×10 ボタンにて設定する事が可能です。

注文

マーケット/成行 指値/ストップ 時間指定 IFD/IFO OCO

USD/JPY BID 98.397 ASK 98.406 H: 99.095 L: 98.389 C: -0.456

指値 ストップ

通貨ペア USD/JPY

売買 売 買

指値 97.5

Lot数 10

増減単位を設定

有効期限 無期

両建 オフ

注文

必要保証金

×1:1Lot
×10:10Lot

ポジション照会 ポジション照会・詳細

外貨NEXTneo
外貨ネクストネオ

「照会」画面に遷移し、ポジション照会ウィンドウを表示します。
任意のポジションタップする事でポジション詳細画面へ遷移します。画面上部の「決済注文一覧」ボタンは選択しているポジションに対して決済注文が出されている場合にタップする事ができ、決済注文一覧を見る事ができます。また、画面上部の「決済」ボタンをタップすると、決済注文画面へと遷移します。



決済注文が出されていた場合
タップ可能



ポジション照会ウィンドウ右上にある検索ボタンをタップして検索画面を表示します。ここでは対象ポジションの通貨ペア別の絞り込み、ポジションの新しい・古い順の並び替えを行う事ができます。



ー ポジション照会 ー

ポジション照会からの決済

外貨NEXTneo
外貨ネクストネオ

ポジション照会ウィンドウ左の決済ボタンをタップすると、決済注文へと遷移します。

The image shows a two-part interface. The left part is the 'ポジション照会' (Position Inquiry) screen, which lists several USD/JPY trades. Each row includes a '決済' (Settlement) button. A red circle and a 'タップ' (Tap) callout highlight one of these buttons. The right part is the '決済注文' (Settlement Order) screen, which is accessed after tapping the button. It displays the trade details: '決済対象: 1310316200000071', '通貨ペア: USD/JPY', '買: 10Lot', and '評価損益: 3,286円'. Below this, there are controls for 'Lot数' (10), a multiplier switch (x1/x10), a 'スリッページ' (50) setting, and a '成行' (On) toggle. At the bottom, there are two large buttons for '売' (Sell) at 98.541 and '買' (Buy) at 98.553, with a '必要保証金' (Required Margin) indicator.

ポジション照会

全決済 設定 検索 変更/取消

決済 買 10Lot 約定日時: 13/10/15 決済損益: 3,286円

USD/JPY 約定価格: 98.214

USD/JPY 約定日時: 13/10/15 決済損益: 3,286円

USD/JPY 約定価格: 98.214 約定日時: 13/10/15 決済損益: 3,286円

USD/JPY 約定価格: 98.214 約定日時: 13/10/15 決済損益: 3,286円

USD/JPY 約定価格: 98.214 約定日時: 13/10/15 決済損益: 3,286円

USD/JPY 約定価格: 98.214 約定日時: 13/10/15 決済損益: 3,286円

USD/JPY 約定価格: 98.365 約定日時: 13/10/14 決済損益: 1,776円

USD/JPY 約定価格: 98.333 約定日時: 13/10/14 決済損益: -2,219円

USD/JPY 約定価格: 98.333 約定日時: 13/10/14 決済損益: -2,219円

USD/JPY 約定価格: 98.333 約定日時: 13/10/14 決済損益: -2,219円

USD/JPY 約定価格: 98.333 約定日時: 13/10/14 決済損益: -2,219円

USD/JPY 約定価格: 98.333 約定日時: 13/10/14 決済損益: -2,219円

資産合計
有効評価額
必要保証額
注文中保証金額
評価損益
有効比率
注文可能額
出金可能額
出金依頼額
スポット評価

決済注文

閉じる

マーケット/成行 指値/ストップ 時間指定 OCO トレール

決済対象: 1310316200000071
通貨ペア: USD/JPY 買: 10Lot
評価損益: 3,286円

Lot数 10 - +

x1 x10

スリッページ 成行
50 オン

売 98.541¹ 買 98.553³

必要保証金

お取引 照会 履歴 チャート マーケット

ポジション照会ウィンドウ上部の「全決済」ボタンをタップすると全決済を行う事ができます。全決済注文ウィンドウでは、全ての通貨ペア、または任意の通貨ペアを選択し、全決済を行います。

※お客様が全決済を実行されますと、成行注文として選択された通貨ペアのポジションが決済されます。また、対象ポジションに関する発注中の決済注文はすべて取消しされます。

※「通貨ペア表示・並べ替え」設定にて行った設定は本画面の通貨ペア選択項目にも反映されますが、選択項目の内「全て」を選択した際には表示されていない通貨ペアのポジションも決済の対象となります。

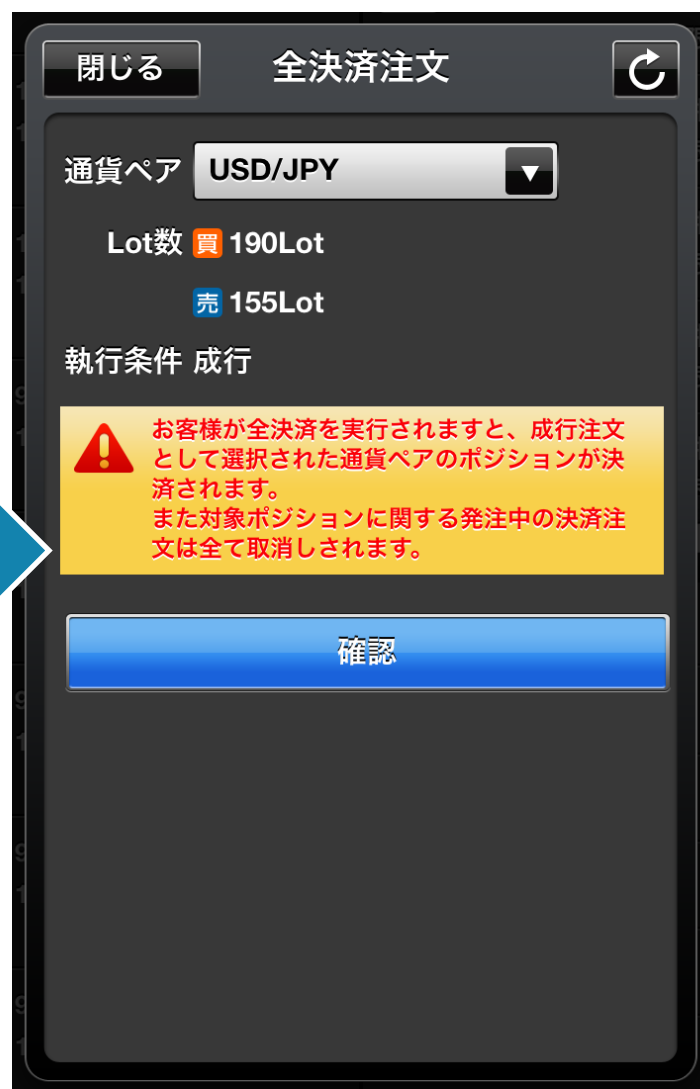
※一度に決済注文が発注できるポジション件数は 500 件までとなります。

※成行注文の場合、一注文あたりの発注上限は、全通貨ペア共通で 5,000Lot となっております。

また、同時に複数の通貨ペアを決済対象とした場合、いずれかの通貨ペアが一注文あたりの発注上限に達していると発注できません。

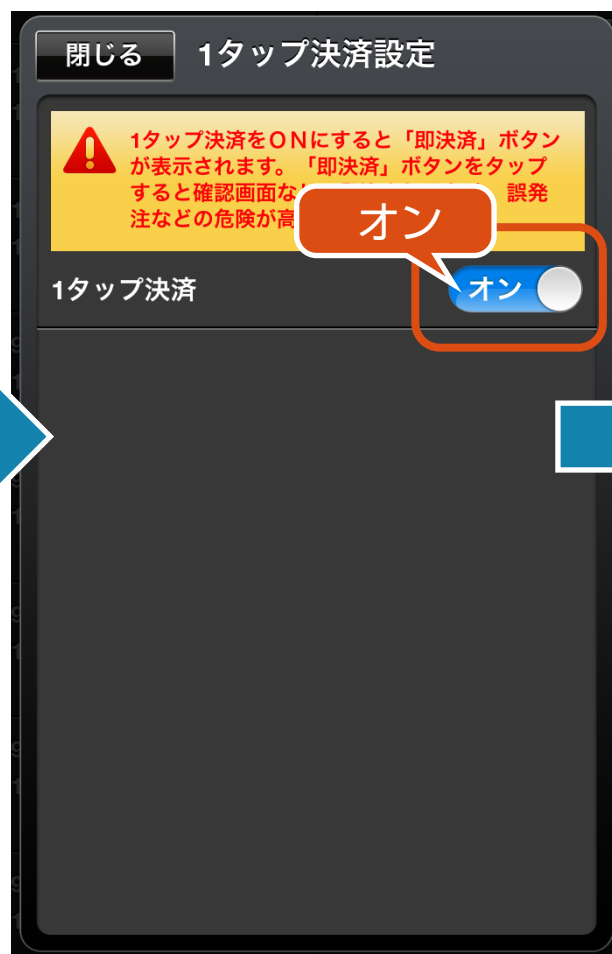
— ポジション照会 — 全決済

外貨NEXTneo
外貨ネクストネオ



— ポジション照会 — 1 タップ決済

ポジション照会ウィンドウ右上の設定ボタンをタップすると、1 タップ決済設定画面が表示されます。1 タップ決済設定をオンにするとポジション照会ウィンドウの決済ボタンが「即決済」ボタンに変わり、即決済ボタンをタップすると確認画面なしで決済をする事ができます。



外貨NEXTneo
外貨ネクストネオ

SIMなし 14:49 充電していません	
ポジション照会 切替	
注文中一覧 切替	
<div>済に変わる</div> <div>全決済 設定 検索</div> <div>変更/取消 検索</div>	
<div>USD/JPY 約定価格: 10.042 10Lot 約定日時: 13/10/17 決済損益: -870円</div> <div>USD/JPY 約定価格: 10.044 10Lot 約定日時: 13/10/17 決済損益: -890円</div> <div>USD/JPY 約定価格: 10.043 10Lot 約定日時: 13/10/17 決済損益: -880円</div> <div>USD/JPY 約定価格: 10.044 10Lot 約定日時: 13/10/17 決済損益: -890円</div> <div>AUD/JPY 約定価格: 94.217 10Lot 約定日時: 13/10/17 決済損益: -2,355円</div> <div>USD/JPY 約定価格: 98.888 10Lot 約定日時: 13/10/16 決済損益: -3,458円</div> <div>USD/JPY 約定価格: 98.888 10Lot 約定日時: 13/10/16 決済損益: -3,458円</div> <div>USD/JPY 約定価格: 98.583 100Lot 約定日時: 13/10/15 決済損益: -4,060円</div> <div>USD/JPY 約定価格: 98.214 10Lot 約定日時: 13/10/15 決済損益: 3,286円</div> <div>USD/JPY 約定価格: 98.214 10Lot 約定日時: 13/10/15 決済損益: 3,286円</div> <div>USD/JPY 約定価格: 98.214 10Lot 約定日時: 13/10/15 決済損益: 3,286円</div>	<div>IFO USD/JPY 執行条件: 指値97.727 有効期限: 無期限</div> <div>IFO USD/JPY 執行条件: 指値97.727 有効期限: 無期限</div> <div>IFO USD/JPY 執行条件: ストップ 96.727 有効期限: 無期限</div> <div>IFO USD/JPY 執行条件: 指値101.875 有効期限: 無期限</div> <div>IFO USD/JPY 執行条件: 指値101.375 有効期限: 無期限</div> <div>IFO USD/JPY 執行条件: ストップ 102.375 有効期限: 無期限</div> <div>IFO USD/JPY 執行条件: 指値101.875 有効期限: 無期限</div>
口座照会 切替	
資産合計	4,035,229円
有効評価額	4,005,466円
必要保証額	722,000円
注文中保証金額	1,020,000円
評価損益	-29,763円
有効比率	554.77%
注文可能額	2,263,466円
出金可能額	2,263,466円
出金依頼額	0円
スポット評価	-29,775円

「照会」画面に遷移し、口座照会ウィンドウを表示します。



■資産合計

お客様の入出金額に「取引損益」を加減算したもの。

■有効評価額

お口座全体の資産価値を計るための基準金額。

【計算式】「資産合計」＋「スポット評価」＋「スワップ評価」

■必要保証額

ポジションを維持するために必要な金額。取引時間中に「有効評価額」がこの金額を下回ると、ロスカットが執行される。各通貨ペアの1Lot 当たりの必要保証金額は、注文画面より「必要保証金」をご確認ください。両建の場合、買・売の必要保証金額を比較し、多いほうを採用 (MAX 方式)。

【計算式】「1Lot あたり必要保証金額」×「Lot 数」

■注文中保証金額

未約定新規注文にかかる「必要保証金額」。各通貨ペアの1Lot 当たりの必要証拠金額は、注文画面より「必要保証金」をご確認ください。

【計算式】「1Lot あたり必要保証金額」×「Lot 数」

■評価損益

全てのポジションのスポット評価とスワップ評価損益の合計

■有効比率 (%)

ロスカットの基準となる値で、有効比率がロスカットレベルを割り込むとお持ちの全ポジションに対し強制決済が執行されます。

【計算式】「有効評価額」÷「必要保証金額」×100(%)

■注文可能額

【計算式】

[有効評価額]－[必要保証金額]－[注文中保証金額]－[出金依頼額]

■出金可能額

その時点でのお客様の出金が可能な金額

【計算式】

「資産合計」 \geq 「有効評価額」の時：

有効評価額 - 必要保証金額 - 注文中保証金額 - 出金依頼額

「資産合計」 $<$ 「有効評価額」の時：

資産合計 - 必要保証金額 - 注文中保証金額 - 出金依頼額

■出金依頼額

受付中になっている出金指示金額。

■スポット評価

保有ポジションを現在のレートで評価した場合の為替差損益、またはその合計。

【計算式】

売ポジション：(「成立値」 - 「リアルタイム Ask レート」) \times 「Lot 数」
 \times 1,000(通貨) \times 「円換算レート※」

買ポジション：(「リアルタイム Bid レート」 - 「成立値」) \times 「Lot 数」
 \times 1,000(通貨) \times 「円換算レート※」

※非・対円通貨ペアのみ。

() 内の数値がプラスの場合：リアルタイム対円 Bid レート

() 内の数値がマイナスの場合：リアルタイム対円 Ask レート

【計算式】(ロシアルーブル / 円の場合)

売ポジション：(「成立値」 - 「リアルタイム Ask レート」) \times 「Lot 数」
 \times 10,000 (通貨)

買ポジション：(「リアルタイム Bid レート」 - 「成立値」) \times 「Lot 数」
 \times 10,000 (通貨)

■スワップ評価

保有ポジションごとに付与されているスワップポイント累積額、またはその合計。

【計算式】「1Lot あたりのスワップ累積額※」 \times 「Lot 数」

※非・対円通貨ペアも常に円建てで計上されます

■アラート基準額

取引時間中に有効評価額がこの金額を下回ると「アラートメール」が送信される。

【計算式】「必要保証金額」×「アラート設定値 (=200%)」

■ロスカット基準額

取引時間中に「有効評価額」がこの金額を下回るとロスカットが執行されます。

【計算式】「必要保証金額」×「ロスカットレベル (%)」

■実効レバレッジ

口座全体の実質的なレバレッジ。

【計算式 (小数点第2位未満は切捨)】

(未決済ポジションの「評価レート」×「Lot 数」×1,000(通貨)×「円換算レート※」の合計)÷「有効評価額」

※リアルタイム対円レートの仲値 (USD/JPY の場合、小数点第2位未満は切捨) を適用


※両建の場合、買・売 Lot 数多いほうのみを採用

※Lot 数が同数の場合 買・売 の必要保証金額を比較し多い方のみ採用

【計算式 (小数点第2位未満は切捨)】 (ロシアルーブル / 円の場合)

(未決済ポジションの「評価レート」×「Lot 数」×10,000 (通貨))
÷「有効評価額」

「照会」画面に遷移し、注文一覧ウィンドウを表示します。
画面上部の「変更／取消」ボタンをタップすると、注文変更・取消を行いたい注文を選択する画面へ遷移する事ができます。



1 注文変更

任意の注文を選択して注文変更を行う事ができます。

戻る 注文変更・取消

任意の注文を選択してください。

IFO	USD/JPY	執行条件: 指値97.227	✓
売買	買 10Lot	有効期限: 無期限	
IFO	USD/JPY	執行条件: 指値97.727	
決済	売 10Lot	有効期限: 無期限	
IFO	USD/JPY	執行条件: ストップ 96.727	
決済	売 10Lot	有効期限: 無期限	
IFO	USD/JPY	執行条件: 指値101.875	
売買	売 10Lot	有効期限: 無期限	
IFO	USD/JPY	執行条件: 指値101.375	
決済	買 10Lot	有効期限: 無期限	
IFO	USD/JPY	執行条件: ストップ 102.375	
決済	買 10Lot	有効期限: 無期限	

タップ

注文変更 注文取消

閉じる 注文変更

USD/JPY BID 97.944 ASK 97.955 H: 99.095 L: 97.881 C: -0.909

注文種別 IFO

通貨ペア USD/JPY

売買 買

執行条件 指値

指値 97.227 < 97.955

Lot数 10 - +

×1 ×10

有効期限 無期限 ▼

両建 なし

決済注文入力へ

必要保証金

2 注文取消

任意の注文を選択して注文取消を行う事ができます。




注文中一覧画面にて任意の注文をタップすると、注文詳細画面へ遷移します。画面上部の「注文変更」または「注文取消」ボタンをタップすると注文変更・取消を行う事が可能です。

また、画面上部の「関連ポジション」ボタンは決済注文の場合にタップすることができ、「関連ポジション」ボタンをタップすると、その注文に関連するポジション詳細画面へ遷移します。



注文中一覧ウィンドウ右上にある検索ボタンをタップして検索画面へ遷移します。ここでは対象注文の通貨ペア別の絞り込み、注文区分の絞り込み、注文の新しい・古い順の並び替えを行う事ができます



「履歴」画面に遷移し、注文履歴ウィンドウを表示します。
任意の注文をタップすると注文詳細画面へ遷移する事ができます。



注文履歴 注文履歴検索

外貨NEXTneo
外貨ネクストネオ

注文履歴ウィンドウ右上にある検索ボタンをタップして検索画面へ遷移します。ここでは対象注文の通貨ペア別の絞り込み、注文区分の絞り込み、注文日の範囲指定を行う事ができます。



「履歴」画面に遷移し、取引履歴ウィンドウを表示します。
任意の取引履歴をタップすると取引詳細画面へ遷移する事ができます。

SIMなし 10:58

取引履歴

タップ

検索

決済	ZAR/JPY	決済約定値: 9.937	取引損益: -1,050円	通常	ZAR/JPY	決済	売	10Lot
新規	ZAR/JPY	新規約定値: 10.042	取引損益:	通常	ZAR/JPY	新規	買	10Lot
決済	ZAR/JPY	決済約定値: 10.003	取引損益: -400円	通常	ZAR/JPY	決済	売	10Lot
決済	ZAR/JPY	決済約定値: 10.004	取引損益: -390円	通常	ZAR/JPY	決済	売	10Lot
新規	ZAR/JPY	新規約定値: 10.044	取引損益:	通常	ZAR/JPY	新規	買	10Lot
新規	ZAR/JPY	新規約定値: 10.043	取引損益:	通常	ZAR/JPY	新規	買	10Lot
新規	ZAR/JPY	新規約定値: 10.044	取引損益:	通常	ZAR/JPY	新規	買	10Lot
新規	ZAR/JPY	新規約定値: 10.043	取引損益:	通常	ZAR/JPY	新規	買	10Lot
新規	AUD/JPY	新規約定値: 94.217	取引損益:	通常	AUD/JPY	新規	買	10Lot
新規	USD/JPY	新規約定値: 98.888	取引損益:	通常	USD/JPY	新規	買	10Lot
新規	USD/JPY	新規約定値: 98.888	取引損益:	通常	USD/JPY	新規	買	10Lot
決済	EUR/USD	決済約定値: 1.35118	取引損益: -9,217円	通常	EUR/USD	決済	売	15Lot
決済	USD/JPY	決済約定値: 98.693	取引損益: -4,926円	通常	USD/JPY	決済	買	10Lot
決済	USD/JPY	決済約定値: 98.695	取引損益: -4,946円	通常	USD/JPY	決済	買	10Lot

お取引 照会 履歴 チャート マーケット お気に入り1

SIMなし 10:58

取引詳細

戻る

注文番号	1310329000000035
通貨ペア	ZAR/JPY
売買	売
注文区分	決済
Lot数	10Lot
取引損益	-1,050円
新規約定日時	13/10/17 09:37:33
決済約定日時	13/10/17 17:52:20
決済約定値	9.937
スポット評価	-1,050円
手数料	0円
スワップ評価	0円

お取引 照会 履歴 チャート マーケット お気に入り1

取引履歴 取引履歴検索

外貨NEXTneo
外貨ネクストネオ

取引履歴ウィンドウ右上にある検索ボタンをタップして検索画面へ遷移します。ここでは対象注文の通貨ペア別の絞り込み、注文区分の絞り込み、約定日の範囲指定を行う事ができます。



「履歴」画面に遷移し、入出金履歴ウィンドウを表示します。任意の入出金履歴をタップすると入出金詳細画面へ遷移する事ができます。



一 入出金履歴 一

入出金履歴検索

入出金履歴ウィンドウ右上にある検索ボタンをタップして検索画面へ遷移します。ここでは区分、科目の絞り込み、依頼日の範囲指定を行う事ができます。



「チャート」画面に遷移し、チャートウィンドウを表示します。
表示するチャートの通貨ペア、足種、BID/ASK の変更を行う事ができます。また、レート軸、時間軸をタップする事でクロスラインの表示が可能です。



① 通貨ペア、足種、BID/ASK の変更

② タップしてクロスラインの表示

※表示されたクロスラインをダブルタップするとクロスラインを消す事ができます。

ーチャートー トレンドラインの描画

トレンドラインを引きたい場所を長押しして、ドラッグする事でトレンドラインの描画を行う事ができます。描画したトレンドラインはラインをタップする事でラインの移動、修正、削除が可能です。



画面上部の「設定」ボタンをタップし、チャート内に表示するテクニカルチャートの設定と足タイプの切替を行う事ができます。

タップ



設定可能なテクニカルチャート

トレンド系

1. 単純移動平均
2. 指数平滑移動平均
3. 一目均衡表
4. ボリンジャーバンド
5. パラボリック
6. エンベロープ
7. スパンモデル
8. スーパーボリンジャー

オシレーター系

1. MACD
2. スローストキャスティクス
3. DMI
4. RSI
5. ストキャスティクス
6. RCI
7. サイコロジカルライン
8. 乖離率

※スパンモデルとスーパーボリンジャーは、エフピーネット社の登録商標です。

ーチャートー チャートからの注文

外貨NEXTneo
外貨ネクストネオ

画面上部の「注文」ボタンをタップすると、注文画面へ遷移することができます。

タップ



閉じる

注文

マーケット/成行 指値/ストップ 時間指定 IFD/IFO OCO

通貨ペア USD/JPY

Lot数 10

×1 ×10

スリッページ 成行 両建

50 オン オフ

売 98.081

買 98.094

必要保証金

1 チャートの保存

画面上部にある「★」ボタンをタップすると現在表示しているチャートの保存画面へ遷移します。保存名を入力して保存ボタンをタップすることでお気に入りとしてチャートの保存が完了します。



The screenshot shows the 'お気に入り' (Favorite) screen. It has buttons for '閉じる' (Close), 'お気に入り' (Favorite), and '保存' (Save). The '保存名' (Save Name) field contains 'USD/JPY 60分足'. Below it, the details are listed: 'USD/JPY 60分足 / BID / ローソク足 なし・MACD・スローストキャスティクス'.

※チャートのお気に入りは 1 ウィンドウずつに対して保存・読み込みが可能です。

例えば、右図のチャートAで保存したお気に入りはチャートB、C、Dでは読み込めません。



2 チャートの読み込み

画面上部にある「お気に入りチャート」ボタンをタップすると保存したチャートのお気に入り一覧画面へ遷移します。任意のお気に入りチャートをタップする事でチャートを読み込む事が可能です。

※「通貨ペア表示・並べ替え」設定にて非表示設定を行った通貨ペアは読み込みができません。



3 お気に入りの整理

表示の並び替え、お気に入りの削除をするにはお気に入り画面の上部「整理」ボタンより行う事が可能です。




- 1 タップしてお気に入りチャートの削除画面へ遷移する事ができます。
- 2 上下にドラッグしてお気に入りチャートの並び替えを行う事ができます。

ーチャートー 拡大チャートについて



- 1** + ボタンをタップしてテクニカルチャート(オシレーター)の追加・削除が可能です。拡大画面では最大7つのオシレーターを表示する事ができます。
※オシレーターを3つ以上追加し、チャートの縮小画面を表示した際は、上位2つのオシレーターが縮小チャート内に表示されます。
- 2** 追加したオシレーターの設定を行う事ができます。

「メニュー＞入出金＞OK」を選択すると、マイページのクイック入金画面が立ち上がります。



- 1 入金依頼額を入力し、入金先、金融機関を選択してください。
- 2 [確認] ボタンをタップしてください。

クイック入金

振替

出金依頼・取消

入出金／振替履歴

クイック入金

クイック入金依頼入力

入金依頼額

円

入金先

☒ 外貨ネクストネオ(FX)

☐ 外貨ネクストバイナリー(BO)

☐ マイページ

金融機関

選択してください



2

確認

クリア

●ご注意ください

※お振込名義は、当社にお届けの名義（口座名義）と同一のものに限らせていただきます。ご家族名義、旧姓、通称名等でお振込につきましてもご遠慮ください。

※異なる名義によるお振込であることが判明した場合、当社よりお電話等にて事実関係を確認させていただきますとともに、その状況によってはマネーロンダリングや不正取引の防止の観点から、取引停止の上、金融庁へ届け出をさせていただく場合がございます。なお、異なる名義によるお振込等により生じたお振込口座への返金に伴う手数料（組戻し手数料）はお客様にご負担いただくこととなります。

※外貨ネクストバイナリー（BO）の入金・振替受付時間は、営業日のみとなります。営業日以外で、入金先に『外貨ネクストバイナリー（BO）』を選択してご入金いただくと、マイページまでのご入金となりますのでご注意ください。

※入金先に選択した取引システムがメンテナンス中の場合、取引システムにはご入金反映されず、マイページまでのご入金となりますのでご注意ください。

※みずほ銀行からのお振込みの際は「口座名義人名（カナ）」がカナで登録されている口座よりお振込みください（「口座名義人名（カナ）」は通帳の見開きのページにて確認できます）。「口座名義人名（カナ）」がアルファベットにて登録されております場合、当社での名義照合にお時間を要することとなります（お振込み資金は即時反映されません）のでご注意ください。

3 [入金依頼] ボタンをタップしてください。

4 [クイック入金] ボタンをタップしてください。

外為どっとコム My Page

お名前: 外為どっとコム 様 前回ログイン日(マイページ): 2018/04/23 11:46:31

マイページ 入金・振替 口座情報照会 ツール紹介 登録情報・変更 設定 帳票照会

クイック入金

振替

出金依頼・取消

入金／振替履歴

クイック入金

クイック入金依頼確認

入金依頼額 100,000円

入金先 外貨ネクストネオ(FX)

金融機関 みずほ

3 [入金依頼] 戻る



外為どっとコム My Page

お名前: 外為どっとコム 様 前回ログイン日(マイページ): 2018/04/23 11:46:31

マイページ 入金・振替 口座情報照会 ツール紹介 登録情報・変更 設定 帳票照会

クイック入金

振替

出金依頼・取消

入金／振替履歴

クイック入金

クイック入金依頼受付

入金依頼額 100,000円

入金先 外貨ネクストネオ(FX)

金融機関 みずほ

上記金額をクイック入金処理する場合は、クイック入金を押してください。

4 [クイック入金]


●ご注意ください

※各金融機関のシステムメンテナンス時はクイック入金サービスを利用できませんのでご注意ください。

※クイック入金の手続きを完了する為には、必ず、各金融機関の振込受付完了画面にて[加盟店へ通知]等をクリックし、当社「マイページ」のクイック入金完了画面に進んでいただく必要があります。クイック入金完了画面に進んでいただけない場合は、即時に当社口座に入金金額が反映されない場合がございます。

※万が一、クイック入金の処理中にエラーが発生し、入金金額が当社口座に即時に反映されなかった場合は、翌・金融機関営業日の午前9時以降に、お客様からのご入金を当社にて確認できてからの入金処理となります。

「メニュー＞入出金＞OK」を選択すると、マイページのクイック入金画面が立ち上がります。



1 [出金依頼・取消] をタップします。

2 出金元に外貨ネクストネオ (FX) を選択し、出金金額を入力し、
[確認] ボタンをタップします。

マイページ

入出金・振替

口座情報照会

登録情報・変更

設定

帳票照会

入出金・振替

クイック入金

取引口座振替

出金依頼・取消

入出金／振替履歴

出金依頼・取消

マイページまたは各取引口座（外貨ネクストネオ（FX）・外貨ネクストバイナリー（BO））から金融機関へ出金を行います。
取引口座から出金した場合、マイページへの振替が即時に完了しマイページにて出金依頼中の状態となります。
[詳しくはこちら](#)

出金依頼

出金元		出金可能額
<input checked="" type="radio"/>	外貨ネクストネオ(FX)	100,000
<input type="radio"/>	外貨ネクストバイナリー(BO)	-
<input type="radio"/>	マイページ残高(未使用金)	0

出金依頼額

10000

円

[出金予定日一覧](#)

確認

3 確認画面が表示されますので、内容に問題なければ[出金依頼]ボタンをタップすると、依頼が完了します。

マイページ

入出金・振替

口座情報照会

登録情報・変更

設定

帳票照会

入出金・振替

クイック入金

取引口座振替

出金依頼・取消

入出金／振替履歴

出金依頼・取消

出金依頼確認 ※振替は即時処理されます。

外貨ネクストネオ(FX)残高 90,000円

出金後有効比率 -

出金依頼額 10,000円

登録金融機関 三菱UFJ 知多

[出金予定日一覧](#)

3

出金依頼

戻る

●ご注意ください

※出金依頼を取り消された場合、出金元ではなくマイページに出金依頼額が反映されます。

※出金のご依頼を2件以上同時にお出しいただくことはできません。

出金依頼額を増額されたい場合には、お手数ですが先のご依頼をお取り消しいただいた上で、新たにご依頼をお出しください。

※出金先の金融機関は原則として、出金依頼時に登録されている金融機関宛となります。

※「マイページ残高（未使用金）」には、各取引口座（外貨ネクストネオ（FX）・外貨ネクストバイナリー（BO））の残高は含まれません。


[詳しくはこちら](#)

「お知らせ」画面に遷移します。

お知らせ画面では上部画面に会員様全員に対するお知らせ、下部画面にお客様に対するお知らせが表示されます。



「マーケット」画面に遷移し、ニュースウィンドウを表示します。
任意のニュースをタップし、詳細画面を表示します。また、ニュースは「ニュース速報」「フィスコライブ」「ロイター」の3つを閲覧する事ができます。



ニュースの切替は **切替** ボタンから行う事ができます。

ー 経済指標 ー 週間予測カレンダー

外貨NEXTneo
外貨ネクストネオ

「マーケット」画面に遷移し、週間予測カレンダーウィンドウを表示します。その週に発表予定の主要経済指標を一覧でき、各経済指標の前の結果と今回の予想値、そして今回の発表結果の3項目をそれぞれ確認する事ができます。

週間予測カレンダー							政策金利		
09/02 (月)	09/03 (火)	09/04 (水)	09/05 (木)	09/06 (金)	09/07 (土)	09/08 (日)	国名	政策金利	発表日
09/04 (水) 09:50 黒田東彦日銀総裁、発言							日本	-0.10%	2016/01
前回(修正値)							米国	2.00~2.25%	2019/07/31
予想							欧州	0.00%	2016/03/10
結果							英国	0.75%	2018/08/02
09/04 (水) 10:30 ⓘ 4-6月期四半期国内総生産 (GDP) (前年同期比)							カナダ	1.75%	2018/10/24
前回(修正値) 1.8%							豪州	1.00%	2019/07/02
予想 1.4%							NZ	1.00%	2019/08/07
結果 1.4%							スイス	-1.25%~-0.25%	2015/01/15
09/04 (水) 10:30 ⓘ 4-6月期四半期国内総生産 (GDP) (前期比)							香港	2.50%	2019/08/01
前回(修正値) 0.4%							南アフリカ	6.50%	2019/07/18
予想 0.5%							中国	4.35%	2015/10/23
結果 0.5%							トルコ	19.75%	2019/07/25
09/04 (水) 10:45 8月Caixinサービス部門購買担当者景気指数 (PMI)							ノルウェー	1.25%	2019/06/20
前回(修正値) 51.6							ニュース		
予想 51.7							ニュース速報 一覧		
結果 52.1							09/04 16:56		
09/04 (水) 16:50 8月サービス部門購買担当者景気指数 (PMI、改定値)							【指標結果】 【指標】 8月独サービス部門PMI改定値 54.8、...		
前回(修正値) 53.3							09/04 16:51		
予想 53.3							【指標結果】 【指標】 8月仏サービス部門PMI改定値 53.4、...		
結果 53.4							09/04 16:46		
09/04 (水) 16:55 8月サービス部門購買担当者景気指数 (PMI、改定値)							【指標予定】 【指標発表予定】 17:00 8月ユーロ圏サービス...		
前回(修正値) 54.4							09/04 16:44		
予想 54.4							【通常市況】 【今夜はどっち】 外銀インターバンクディーラー...		
結果 --							09/04 16:41		
09/04 (水) 17:00 8月サービス部門購買担当者景気指数 (PMI、改定値)							【指標予定】 【指標発表予定】 16:55 8月独サービス部門P...		
前回(修正値) 53.4							09/04 16:39		
予想 53.4							【発言】 【要人発言】 英労働党「労働党は本日の解散・総選挙...		
結果 --							09/04 16:39		
09/04 (水) 17:30 8月サービス部門購買担当者景気指数 (PMI)							【通常市況】 ドル円106.25円までじり高、ダウ先物が+230...		
前回(修正値) 51.4							09/04 16:36		
予想 51.0							【指標予定】 【指標発表予定】 16:50 8月仏サービス部門P...		
結果 --							09/04 16:29		
09/04 (水) 18:00 7月小売売上高(前年同月比)							【テクニカル】 (ランド円) ピボット・レジスタンス(2) 7.09...		

！マークがついている指標は特に重要とされる指標となります。

「マーケット」画面に遷移し、政策金利ウィンドウを表示します。
各国の政策金利、発表日を確認する事ができます。

16:58

週間予測カレンダー

切替

09/02 (月)

09/03 (火)

09/04 (水)

09/05 (木)

09/06 (金)

09/07 (土)

09/08 (日)

09/04 (水) 09:50

黒田東彦日銀総裁、発言

前回(修正値)

予想

結果

09/04 (水) 10:30

4-6月期四半期国内総生産 (GDP) (前年同期比)

前回(修正値) 1.8%

予想 1.4%

結果 1.4%

09/04 (水) 10:30

4-6月期四半期国内総生産 (GDP) (前期比)

前回(修正値) 0.4%

予想 0.5%

結果 0.5%

09/04 (水) 10:45

8月CaiXinサービス部門購買担当者景気指数 (PMI)

前回(修正値) 51.6

予想 51.7

結果 52.1

09/04 (水) 16:50

8月サービス部門購買担当者景気指数 (PMI、改定値)

前回(修正値) 53.3

予想 53.3

結果 53.4

09/04 (水) 16:55

8月サービス部門購買担当者景気指数 (PMI、改定値)

前回(修正値) 54.4

予想 54.4

結果 --

09/04 (水) 17:00

8月サービス部門購買担当者景気指数 (PMI、改定値)

前回(修正値) 53.4

予想 53.4

結果 --

09/04 (水) 17:30

8月サービス部門購買担当者景気指数 (PMI)

前回(修正値) 51.4

予想 51.0

結果 --

09/04 (水) 18:00

7月小売売上高(前年同月比)

前回(修正値) 2.60%

政策金利

切替

国名	政策金利	発表日
日本	-0.10%	2016/01
米国	2.00~2.25%	2019/07/31
欧州	0.00%	2016/03/10
英国	0.75%	2018/08/02
カナダ	1.75%	2018/10/24
豪州	1.00%	2019/07/02
NZ	1.00%	2019/08/07
スイス	-1.25%~-0.25%	2015/01/15
香港	2.50%	2019/08/01
南アフリカ	6.50%	2019/07/18
中国	4.35%	2015/10/23
トルコ	19.75%	2019/07/25
ノルウェー	1.25%	2019/06/20

ニュース

切替

ニュース速報 一覧

09/04 16:56

【指標結果】【指標】8月独サービス部門PMI改定値 54.8、...

09/04 16:51

【指標結果】【指標】8月仏サービス部門PMI改定値 53.4、...

09/04 16:46

【指標予定】【指標発表予定】17:00 8月ユーロ圏サービス...

09/04 16:44

【通常市況】【今夜はどっち】外銀インターバンクディーラー...

09/04 16:41

【指標予定】【指標発表予定】16:55 8月独サービス部門P...

09/04 16:39

【発言】【要人発言】英労働党「労働党は本日の解散・総選挙...

09/04 16:39

【通常市況】ドル円106.25円までじり高、ダウ先物が+230...

09/04 16:36

【指標予定】【指標発表予定】16:50 8月仏サービス部門P...

09/04 16:29

【テクニカル】(ランド円) ビボット・レジスタンス(2) 7.09...

お取引

照会

履歴

チャート

マーケット

スピード注文

お気に入り1

お気に入り2

お気に入り設定

お知らせ

設定

メニュー

— お気に入り — お気に入り画面の作成

- 1 画面下部の「お気に入り設定」をタップしてレイアウトを選択します。



ー お気に入り ー お気に入り画面の作成

- ② レイアウトに画面下のアイコンをドラッグして機能を配置します。
全てのウィンドウに機能を配置したら「OK」ボタンをタップします。



— お気に入り — お気に入り画面の作成

- 3 お気に入り 1、お気に入り 2 のいずれかの保存場所を選んで「OK」ボタンをタップすると、お気に入り画面が作成されます。



任意の「レート」ボタンをタップすると確認画面なしで注文することができます。

スピード注文

通常 チャート表示

USD/JPY ▼ − 10 +

売	両建：あり 指値 ストップ	買
0	Lot数	18,000
0	評価損益	4,898,000
0	損益(pips)	273
0.000	平均レート	105.983

タップ

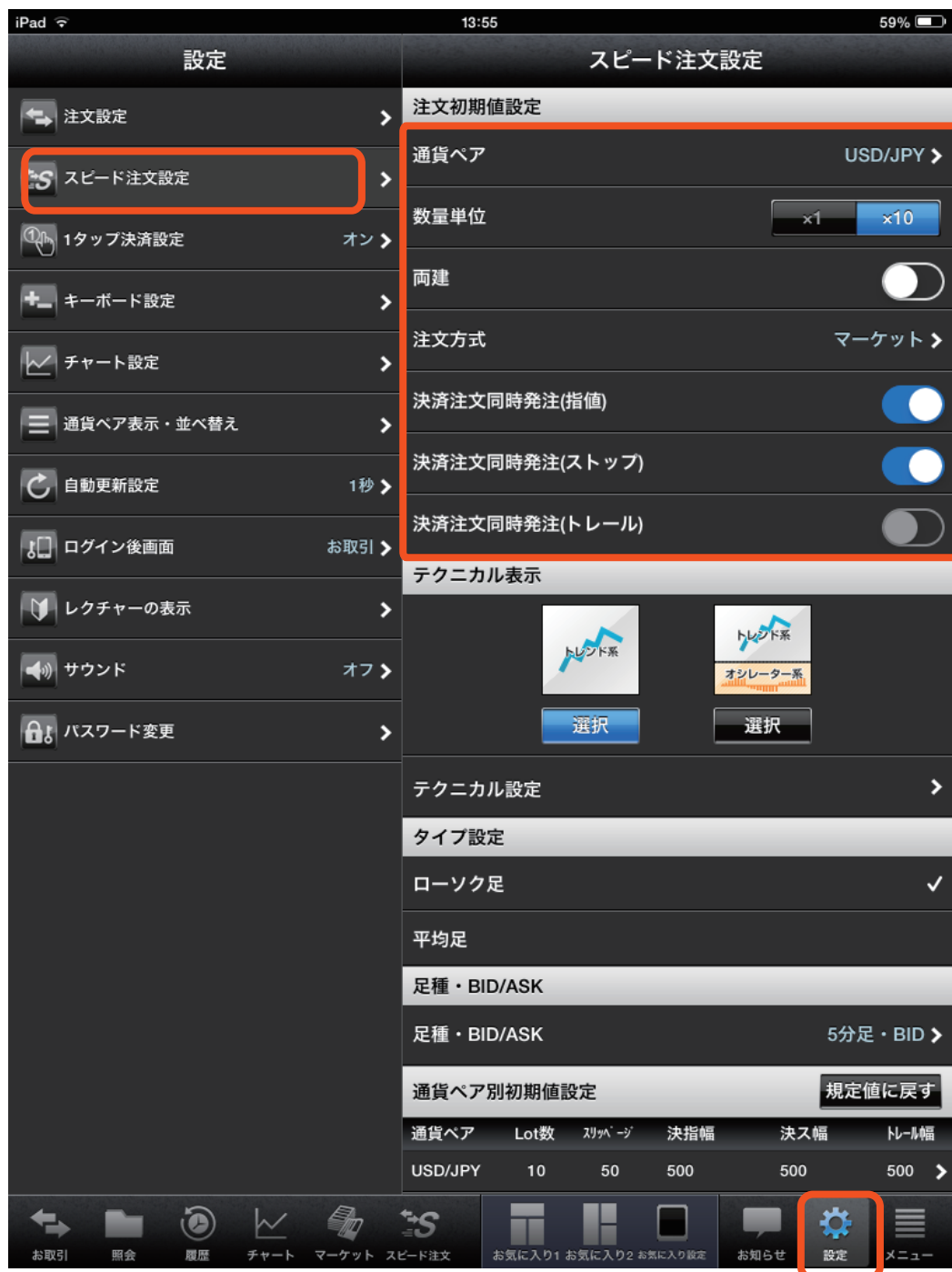
売 106.25⁶ 01 買 106.25⁷

一括売決済 全決済 一括買決済

一括決済 ☒

右下の「設定」ボタンから「スピード注文設定」より、執行条件の切り替えが可能です。


また、決済注文同時発注を有効にすることで、決済注文を同時に発注することが可能です。



※「スピード注文設定」はスピード注文のみの設定となります。「注文設定」(「設定>注文設定」)とは別になりますのでご注意ください。

「チャート表示」をタップするとチャートを表示できます。「通常」をタップするとチャートが非表示となります。

※「設定＞スピード注文設定」からチャートのテクニカル表示の設定が可能です。



スピード注文の「全決済」「一括売決済」「一括買決済」ボタンをタップすると選択された通貨ペアの全決済・一括買決済・一括売決済を確認画面なしで行います。

〔スピード注文の全決済〕

- 全決済：選択された通貨ペアの売買両方のポジションを成行で確認画面を表示せずに全決済します。
- 一括売決済：選択された通貨ペアの売ポジションを成行で確認画面を表示せずに全決済します。
- 一括買決済：選択された通貨ペアの買ポジションを成行で確認画面を表示せずに全決済します。

※お客様が全決済を実行されますと、成行注文として選択された通貨ペアのポジションが決済されます。また、対象ポジションに関する発注中の決済注文はすべて取消しされます。

※一度に決済注文が発注できるポジション件数は 500 件までとなります。

※成行注文の場合、一注文あたりの発注上限は、全通貨ペア共通で 5,000Lot となっております。

スピード注文

通常チャート表示

USD/JPY▼－10＋

売	両建：あり	買
	指値	ストップ
0	Lot数	18,000
0	評価損益	4,898,000
0	損益(pips)	273
0.000	平均レート	105.983

売

0.1

買

106.25⁶

106.25⁷

タップ

一括売決済

全決済

一括買決済

一括決済 ☒

スピード注文 横画面表示

スピード注文画面にて「一括決済」を ON の状態で iPad を横にすると、「全決済」「一括売決済」「一括買決済」ボタンが表示された横画面表示に切り替わります。



ー 全チャネル共通設定 ー

全チャネル共通設定

「メニュー > 全チャネル共通設定」から全チャネル共通設定へ遷移することができ、各取引ツールで共通の設定を行うことが可能です。



ロスカット設定(*1)

ロスカットレベル

決済オプション設定(*2)

反対売買時の決済順序

反対売買時のオプション

一括決済時の部分約定

[既定値に戻す](#)

(*1) ロスカット設定の値にかかわらず、毎営業日の取引終了時刻の1時間前より有効比率が100%を下回った時点でロスカットを執行します。
ロスカット設定の詳細については[こちら](#)をご参照ください。

(*2) 決済オプション設定の詳細については[こちら](#)をご参照ください。

■ ロスカット設定

ロスカットレベル

ロスカットが執行される有効比率の値です。

ただし、毎営業日の取引時間終了時刻の直前 1 時間以内に限り、「ロスカット設定」の設定値にかかわらず有効比率が 100%を下回った際にロスカットを執行します。

注文中の新規注文またはポジションが残存するときは、ロスカットレベルを現設定値より上回った値に変更することはできません。

■ 決済オプション設定

反対売買時の決済順序

対象ポジションを指定しない決済注文において、決済対象とするポジションの優先順位を選択できます。

反対売買時のオプション

対象ポジションを指定しない決済注文において、決済対象とするポジションに未約定の決済注文が存在する場合、決済の優先順位を後回しにすることができます。

一括決済時の部分約定

本設定を有効にすると、全決済および一括決済注文において、一度に発注できる Lot 数上限 5,000Lot を上回る決済注文を発注した場合であっても、上限まで部分決済を発注できます。